目 次

第1章 ふるさと納税とは	. 1
1-1 ふるさと納税とは	. 1
1-2 お礼の品はいろいろある	. 2
$1-3$ ふるさと納税で行う手順の流れ \dots	. 3
第2章 サイトに会員登録をする	. 4
2-1 ふるさと納税のサイトを開く	. 4
2-2 サイトに会員登録をする	. 5
1 メールアドレスの登録	. 5
2 住所の登録	. 8
2-3 ファスト寄付設定を行う	10
2-4 ログイン/ログアウトする	13
1 ログインする	13
2 ログアウトするには	14
第3章 適切な寄付金額を調べる	15
3-1 適切な寄付の上限額を調べる	15
1 上限額を調べる画面を表示する	15
第4章 お礼の品を選ぶ	17
4-1 お礼の品の探し方について	17
1 [地域をさがす]	18
2 [使い道をさがす]	18
<i>3 [ランキング]</i>	19
4 [特集]	19
4-2 お礼の品を選ぶ	20
4-3 [お気に入り] に登録したお礼の品を表示する	23
第5章 寄付を申し込む	26
5-1 寄付を申し込む	26
1 教室で練習される場合の手順	26
2 ご自宅での手順	27
5-2 履歴を確認する	
5-3 チョイススマート確定申告	

第1章 ふるさと納税とは

本章は、ふるさと納税の概要について説明します。

1-1 ふるさと納税とは

「ふるさと納税」とは、自分が応援したい地域(都道府県や市区町村)に寄付ができる仕組みです。




ふるさと納税には下記のうれしい魅力があり、近年、人気が高まっています。

寄付金に応じて 税控除される



地域の特産品など がもらえる



寄付金の使途を 指定できる



第2章 サイトに会員登録をする

ふるさと納税のサイトに会員登録をしましょう。

2-1 ふるさと納税のサイトを開く

ふるさと納税を取り扱うサイト「ふるさとチョイス」を開いてみましょう。



【参考】ふるさとチョイスはどんなサイト?

「ふるさとチョイス」は株式会社トラストバンクが 運営している、ふるさと納税の専門サイトです。

ふるさとチョイス あなたの意思をふるさとに

掲載自治体は全国 1,788 自治体、登録されたお礼

の品数は 50 万品目以上と、ふるさと納税で最大級のサイトとなっています。 また、多くの自治体でクレジットカードの決済ができます。

サイトの会員登録機能があるので、寄付履歴を管理できるのも長所です。

第3章 適切な寄付金額を調べる

ふるさと納税は一番お得になる寄付金額が人によって異なります。 本章ではその寄付金額がいくらかを調べます。

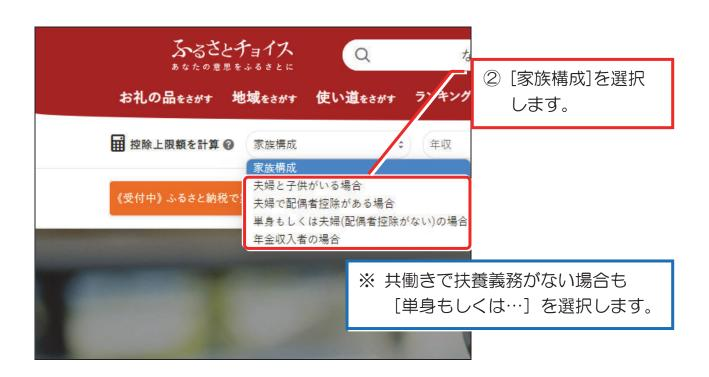
3-1 適切な寄付の上限額を調べる

ふるさとチョイスのサイトで、一番お得になる寄付の上限額を調べてみましょう。

1 上限額を調べる画面を表示する



① ふるさとチョイス にログインします。 (P.13)



第4章 お礼の品を選ぶ

寄付金に対するお礼の品を選びましょう。

4-1 お礼の品の探し方について

ふるさとチョイスでは、お礼の品を探す方法がいくつかあります。 画面で確認してみましょう。



- ふるさとチョイス にログインします。
 (P.13)
- ② 図の箇所がさがす 方法です。

↓赤枠部分の拡大図

地域をさがす 使い道をさがす ランキング 特集

各方法について、次ページから簡単に紹介していきます。 該当する探し方を順にクリックしながら、画面を確認していきましょう。 ※画面は多少異なる場合もあります。

第5章 寄付を申し込む

本章は寄付を申し込む手順を確認します。

5-1 寄付を申し込む

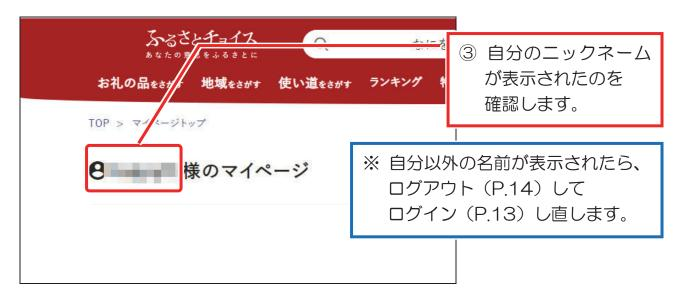
お礼の品を決めたら、その自治体に寄付を申し込みましょう。

仮に 30,000 円の寄付ができる方でも、練習で 10,000 円程度から始めてみられると良いでしょう。

1 教室で練習される場合の手順

教室で利用される場合のみの手順になります。





やさしく楽しく学ぶ ふるさと納税をしてみよう!

発行日 2017年 4月27日 第1版 改訂日 2018年 2月 6日 新2版 改訂日 2019年 2月 4日 第3版 改訂日 2020年10月31日 第4版 改訂日 2021年10月23日 第5版 改訂日 2022年11月 7日 第6版 改訂日 2023年 8月23日 第7版

編 著 ハッピーテキスト 発行所 ハッピーテキスト 〒492-8253

愛知県稲沢市奥田神ノ木町 21 番地

https://www.happy-pctext.com

印刷所 有限会社 テスコ