目 次

第1章 本テキストの概要	1
1-1 本テキストで学ぶこと	1
第2章 マップを活用する	2
2-1 「マップ」とは	2
2-2 アプリのインストール	3
2-3 GPSについて	4
2-4 GPSをオンにする	4
2-5 マップの起動	5
2-6 地図の操作	6
2-7 周辺のお店を探す	7
2-8 場所を選択する	9
2-9 ストリートビューを表示する	10
2-10 目的地を検索して表示する	12
2-11 経路検索(徒歩)	13
2-12 経路検索(車・音声ナビ)	17
1 最適ルートを選択する	17
2 音声ナビを開始する	19
3 経路を順に確認する	20
4 地図を現在地に戻す	20
5 経路の詳細を表示する	21
6 経路の全体表示をする	22
7 経路を航空写真で確認する	23
8 音声ナビを終了する	24
第3章 乗換経路を検索する	25
3-1 「Yahoo!乗換案内」とは	25
3-2 初回の操作	26
3-3 駅間の経路を検索する	29
3-4 出発地から目的地までの経路を検索する	33
3-5 時刻表を調べる	36
第4章 青空文庫	39
4-1 「青空文庫」とは	39
4-2 青空文庫ビューアを起動する	40

4 - 3	青空文庫ビューアの画面を旧デザインに変更する	41
4 - 4	好みの作品を探す	43
4 - 5	作品を読む	45
4 - 6	続きから読む	46
4 - 7	文字サイズを変更する	48
4 - 8	フォントの種類を変更する	50

テキストの画面環境

- Pixel 8 (Android 14.0)
- OPPO Reno9 A(Android 13.0)
- OPPO Reno5 A(Android 12.0)

第1章 本テキストの概要

1-1 本テキストで学ぶこと

本テキストでは、主に旅行に関する次のアプリやサービスの内容を学びます。

- ・地図関連サービス
- ・乗換経路の検索
- ・無料で本を読む

(マップ) (Yahoo!乗換案内)

(青空文庫ビューア)

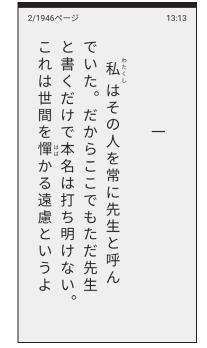
以下はスクリーンショットです。



乗換経路の検索



無料で本を読む





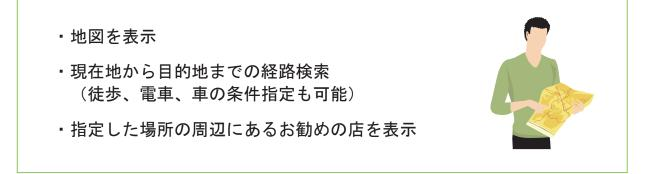
次章から順に学んでいきましょう!

第2章 マップを活用する

本章では、地図アプリ「マップ」を使って、車、徒歩、または公共交通機関を 使った経路案内(ナビ)の手順を学びます。

2-1 「マップ」とは

地図アプリ「マップ」は、地図に関連するいろいろな機能を持ったアプリです。 次の目的に利用できます。



<マップの画面>



次ページから手順に沿って見ていきましょう。

第3章 乗換経路を検索する

本章では、乗換経路を検索する手順を学びます。

3-1 「Yahoo! 乗換案内」とは

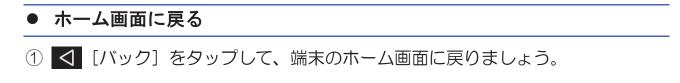
「Yahoo!乗換案内」は乗換経路を検索するアプリです。時刻表も表示できます。 乗換検索のアプリは他にもありますが、「Yahoo!乗換案内」は次の特徴があり ます。

・無料でも機能制限が比較的少ない
・時刻表も調べられる
・駅間だけでなく徒歩範囲も検索できる

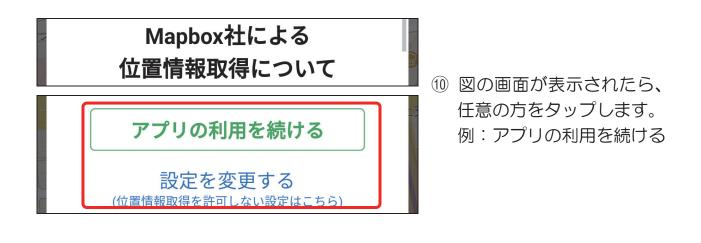
● 「Yahoo!乗換案内」をインストールする

① 「Yahoo!乗換案内」をインストールしましょう。(P.3)











- 駅やバス停から目的地までの徒歩ルートが表示されます。
- [ナビ開始]をタップする
 と、徒歩ナビが開始します。



① 【 [バック] をタップして、乗換案内の最初の画面に戻りましょう。

第4章 青空文庫

本章では、無料の電子図書館「青空文庫」の利用法を学びます。

4-1「青空文庫」とは

「青空文庫」とは、インターネットの電子図書館です。 著作権が消滅した、あるいは著作権者が許諾した国内の文学作品 (17,000 点以上)を無料で公開しています。



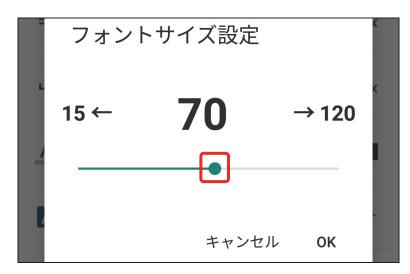
本書で紹介するアプリ「青空文庫ビューア」は、青空文庫を端末で読むための アプリです。

移動中の車内や病院の待ち時間などの空いた時間に、手軽に本を読んで楽しむ ことができます。

● 青空文庫ビューアをインストールする

「青空文庫ビューア Ad」をインストールしましょう。(P.3)
 ※有料版もありますが無料版を選びます。(有料版は広告が非表示になります)



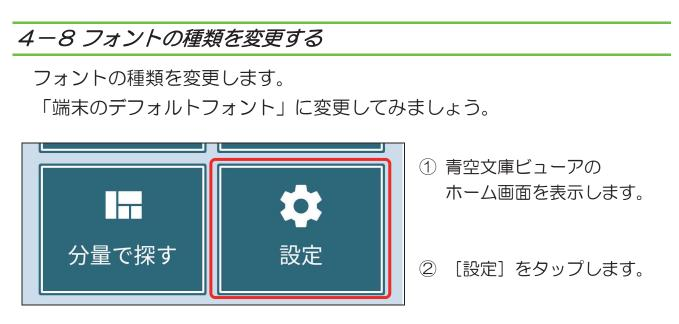



 ⑤ つまみを左右にドラッグ して、任意の文字サイズに 変更します。

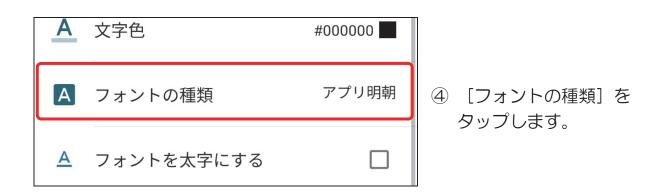


● 文字のサイズを確認する

- ① 文字のサイズが変更されたか確認します。
 ✓ [バック] を何度かタップして、青空文庫のホーム画面まで戻りましょう。
- ② 前回読んだ物語の続きを表示してみましょう。(P.46)
- ③ 文字の大きさが変わったのを確認しましょう。※文字サイズに応じて、総ページ数も変更されます。







やさしく楽しく学ぶ スマホ講座 トラベル編

発行日 改訂日 改訂日	2013年1 2014年 2014年	1月28日 1月18日 8月12日	第 1 版 第 2 版 第 3 版			
改訂日	2015年	1月15日	第 4 版			
改訂日	2015年	8月18日	第 5 版			
改訂日	2016年	3月30日	第6版			
改訂日	2016年1	1月 7日	第7版			
改訂日	2017年	4月17日	第8版			
改訂日	2017年	9月29日	第 9 版			
改訂日	2018年	1月 7日	第10版			
改訂日	2019年	7月 5日	第11版			
改訂日	2020年	2月 4日	第12版			
改訂日	2020年	2月10日	第13版			
改訂日	2020年	9月 7日	第14版			
改訂日	2021年	5月19日	第 15 版			
改訂日	2022年	9月28日	第16版			
改訂日	2024年	2月 6日	第17版			
編 著 発行所	ハッピーテ [:] ハッピーテ:					
/ []] //]	T 492-82					
愛知県稲沢市奥田神ノ木町 21 番地						
		ww.happy-r				
印刷所		テスコ				